

# 微信小程序“预约挂号”操作方法

1

微信“扫一扫”



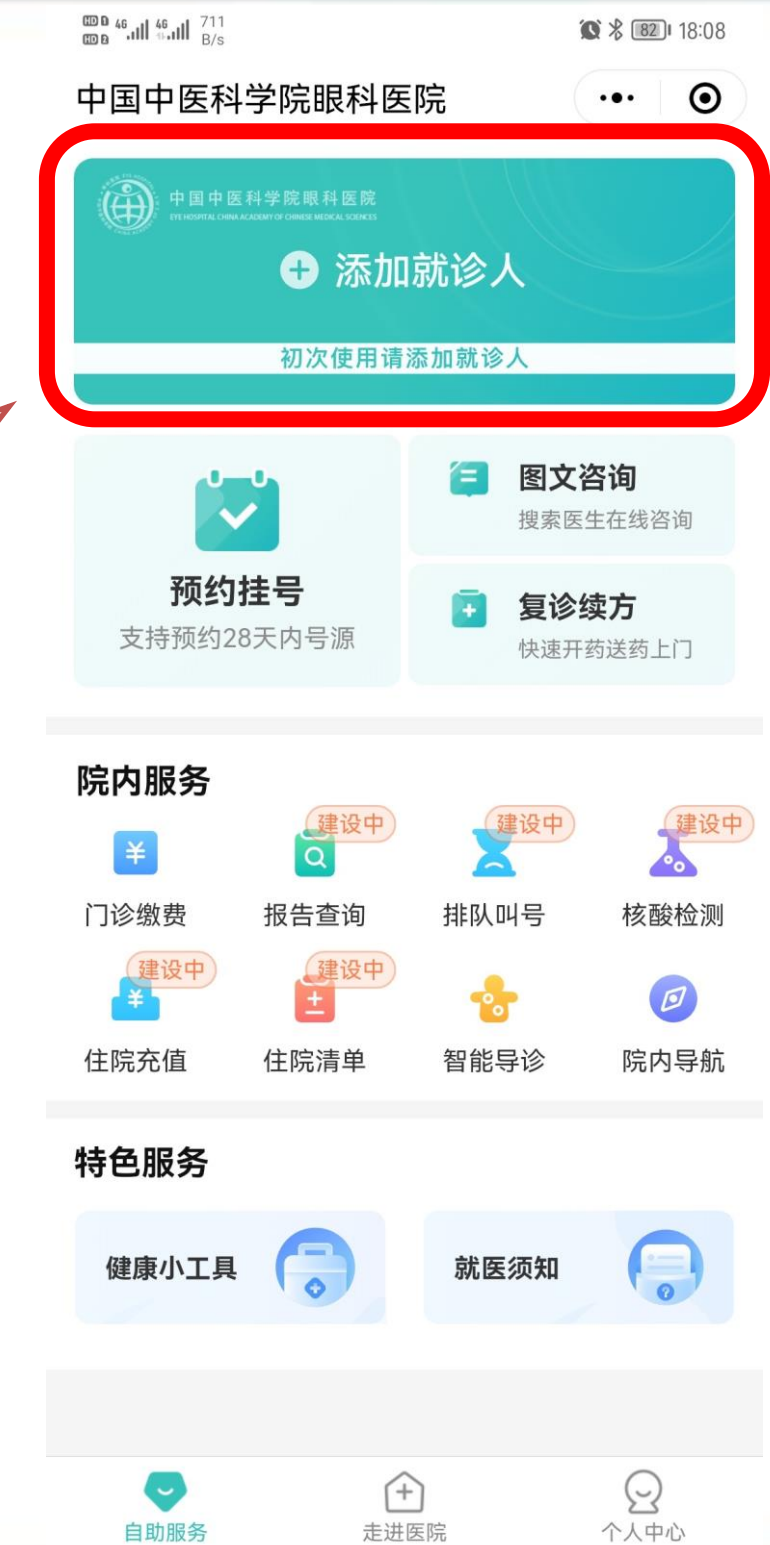
2

点击“允许”



3

“添加就诊人”



中国中医科学院眼科医院  
www.ykhospital.com.cn



# 微信小程序“预约挂号”操作方法

4

## 完善个人信息

添加就诊人

就诊人类型

成员关系 本人 >

就诊人信息

患者姓名 请输入

证件类型 居民身份证 >

证件号 请输入

提交

5

## “预约挂号”

中国中医科学院眼科医院

添加就诊人

初次使用请添加就诊人

预约挂号  
支持预约28天内号源

图文咨询  
搜索医生在线咨询

复诊续方  
快速开药送药上门

院内服务

门诊缴费 报告查询 排队叫号 核酸检测

住院充值 住院清单 智能导诊 院内导航

特色服务

健康小工具 就医须知

自助服务 走进医院 个人中心

6

## 阅读须知

预约挂号须知

请仔细阅读以下须知

本平台支持预约**专家号、普通号**。  
预约开始时间：**每天8:30**开放预约**28天**  
**内**的号源。  
预约取消截止时间：**就诊日期前一天**  
**15:00**。  
预约取号：就诊当日在医疗综合楼门诊区域各层自助挂号收费机或人工挂号收费窗口取号，上午号源取号时间**8:00-11:30**，下午号源取号时间**8:00-16:30**  
手机预约挂号流程：**手机预约→就诊当天现场付费取号→科室候诊**  
如遇出诊医师临时有事门诊时间有变更，请到门诊办公室咨询确认并退换号源  
手机取消预约挂号流程：“个人中心”→“预约记录”中选择要取消的挂号信息点击“取消预约”即可直接取消；

☐ 我已阅读并同意预约挂号须知

今日挂号 预约挂号



中国中医科学院眼科医院  
www.ykhospital.com.cn



# 微信小程序“预约挂号”操作方法

7

## 选择科室



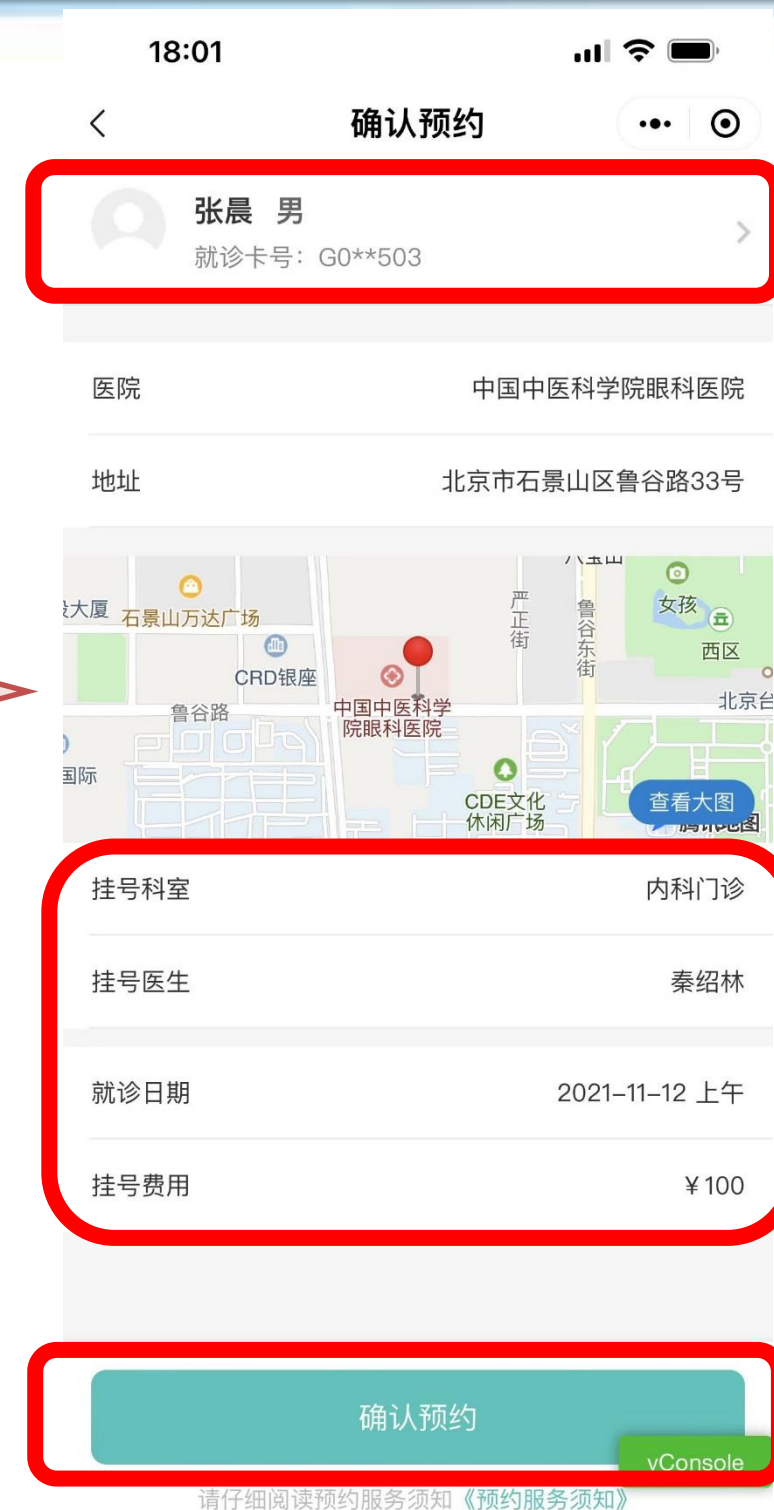
8

## 选择日期和医生



9

## 核对预约信息



确认  
“就诊患者”

确认  
“科室”  
“医生”  
“就诊日期”  
“挂号费”



中国中医科学院眼科医院  
www.ykhospital.com.cn

# 微信小程序“预约挂号”操作方法

10

## 预约成功



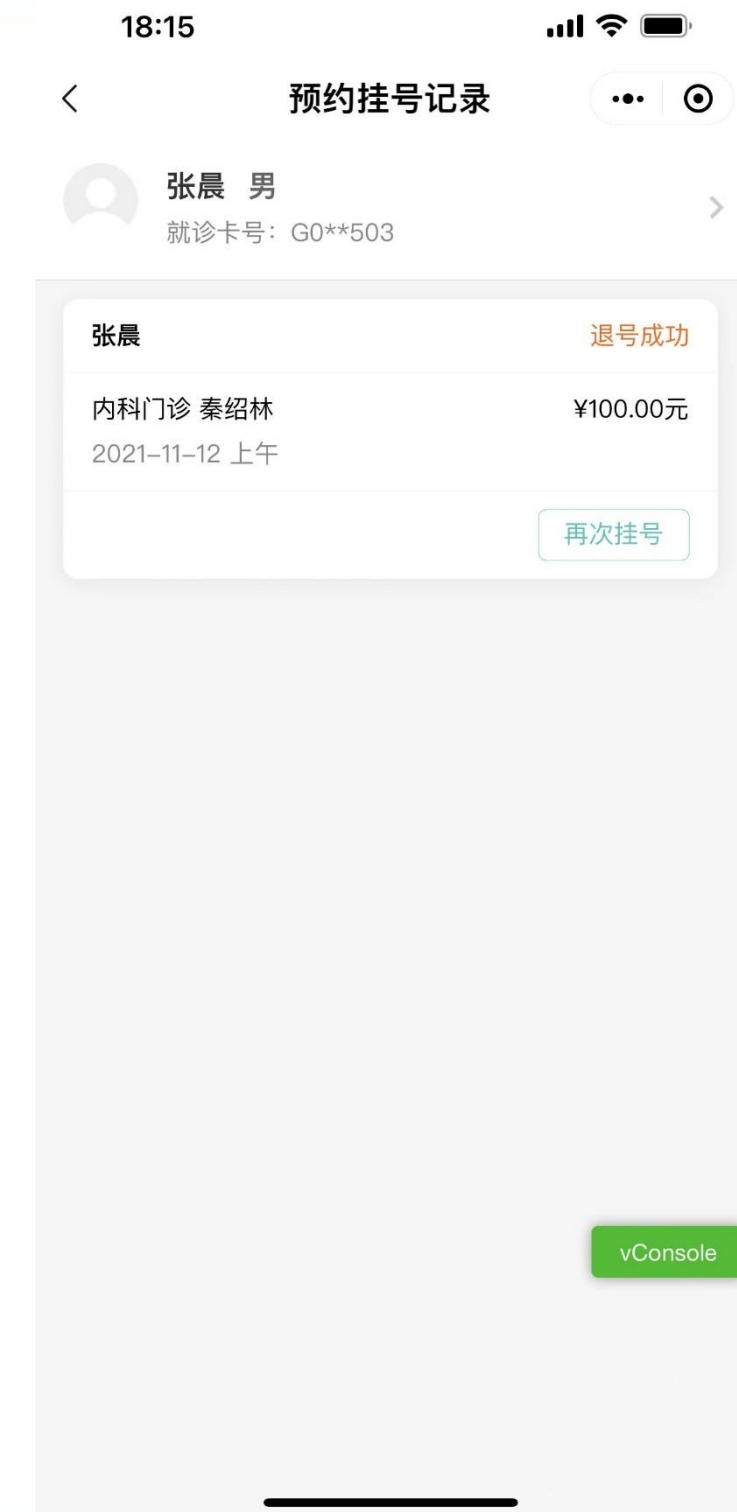
11

## 查询预约记录



12

## 取消预约



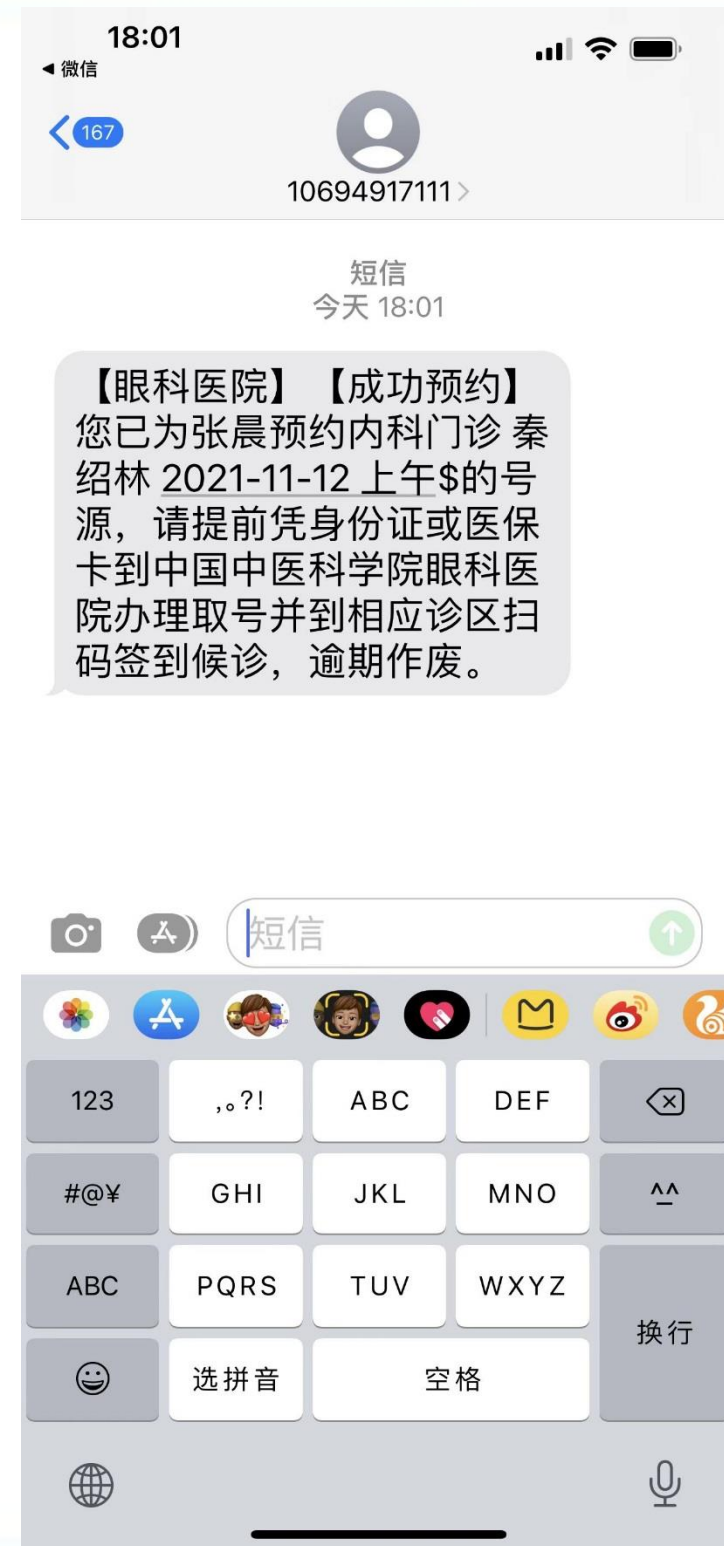
中国中医科学院眼科医院  
www.ykhospital.com.cn



# 微信小程序“预约挂号”操作方法

13

## 短信提醒



14


## 查询预约记录




15

## 窗口取号

凭预约成功的**短信**或**预约记录**



医院大门口完成**流调**



**人工窗口** 缴费取号



中国中医科学院眼科医院  
www.ykhospital.com.cn